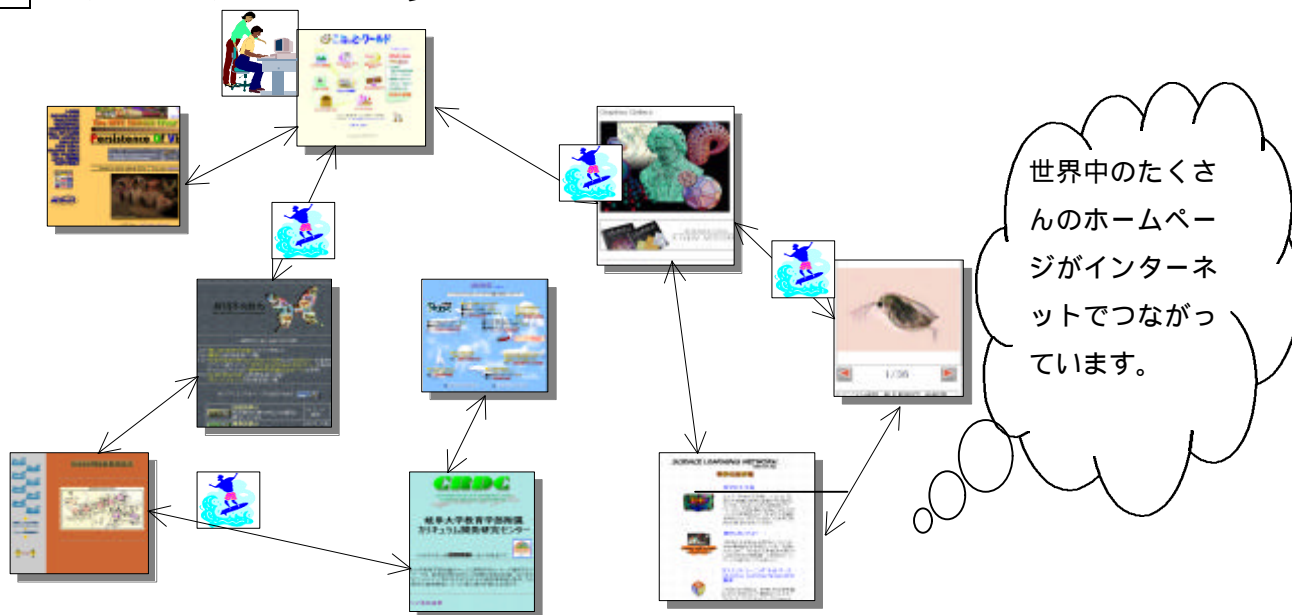



情報 1 2 インターネット「お気に入り」を使おう

1 ネットサーフィンしよう



マウスをクリックして、ページからページへ 移動したり、 のボタンで前のページに戻ったりして、いろいろなページを見て回ることを「ネットサーフィン」といいます。

ネットサーフィンをしながら、おもしろいページ、たのになるページ、便利なページ、びっくりするようなページを探してみましょう。

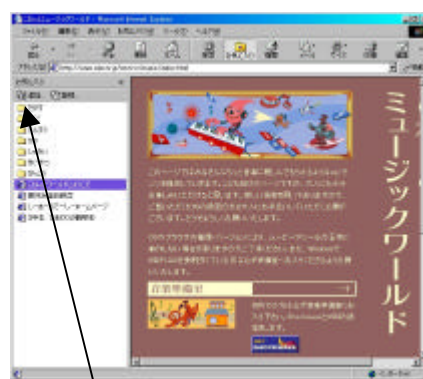
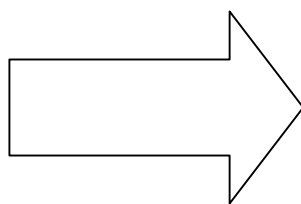
2 「お気に入り」にページを登録しよう


「後でもう一度見たい」とか、「先生に教えてあげたい」とか、「みんなにも見せてあげたい」と思うページを「お気に入り」に登録しておけば、またすぐにそのページを見ることができます。

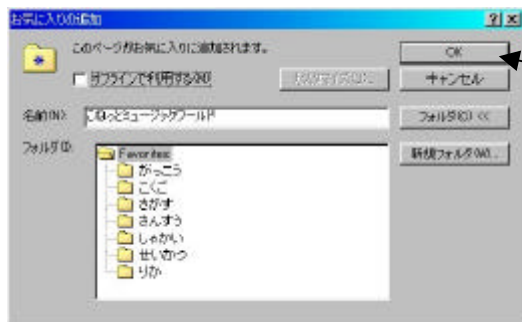
登録したいページが見えている



時に を左クリックします。

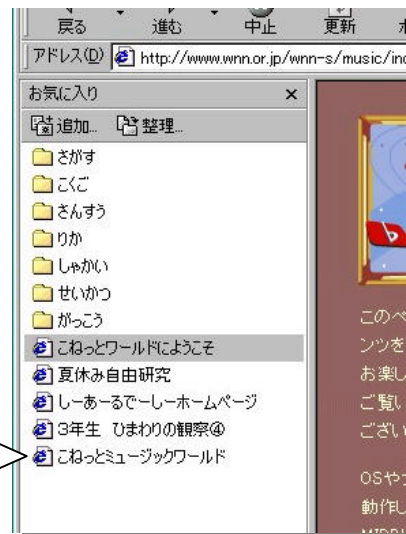


 を左クリックします。



これ(ダイアログというものです)が出てくるので、
OK を左クリックすると...

「お気に入り」に「こねとミュージック
ワールド」のページが登録されました。



3 自分で登録したページをもう一度見てみよう

