



情報 3 パソコンの 電源を 切ろう

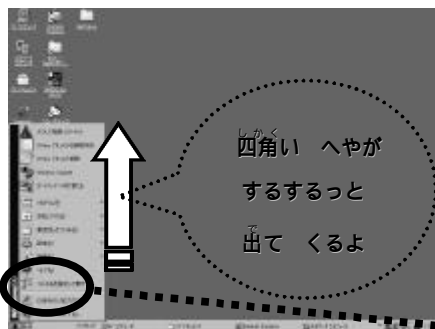
1 パソコンの 電源を 切るまでの 約束を 覚えよう



ワープロや 表計算などが 終わったら、
「デスクトップの 画面」が うつります。
画面の 左下に ある「スタートボタン」を 左クリック
しましょう。



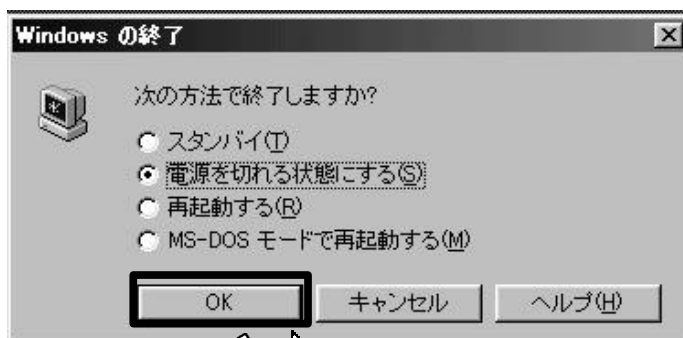
カーソルを 合わせて



四角い へやの 一番下の
「Windows の 終了」を
左クリック します。



カーソルを 合わせて



OK の ボタンを 左クリック
しましょう。

カーソルを
合わせて



少し 待って いると「ブーン」と 音が して
パソコンの 電源が ひとりでに 切れます。