

情報 1 3 ホームページを印刷しよう

月	日	曜日	年	組	番	名前
---	---	----	---	---	---	----

1 印刷したいページを表示しよう

分からない時は、「情報 11 インターネットのホームページを見よう」のプリントを見ましょう。

2 表示されたページを印刷しよう

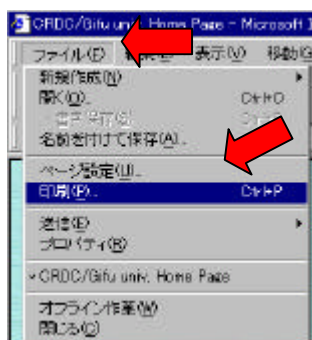
インターネットエクスプローラの画面を最大にします。



左の印刷アイコンを左クリックします。

印刷できましたか。

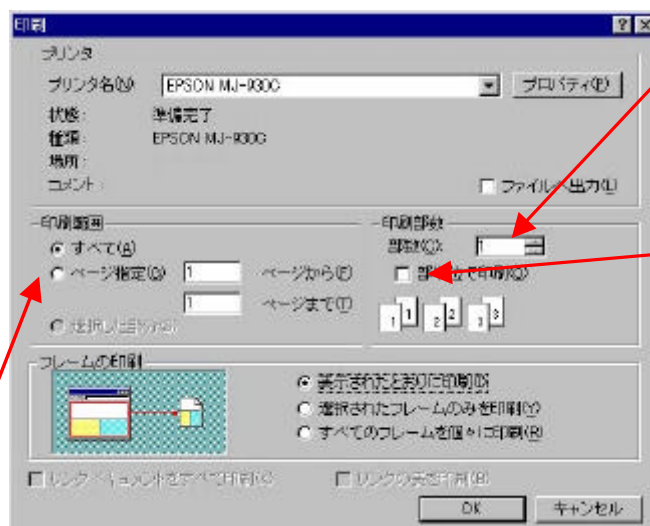
3 印刷の仕方を選ぼう



メニューのファイル(F)を左クリックし、印刷(P)を左クリックします。
下のような画面があらわれます。

画面見えていないところ
も全部印刷します。

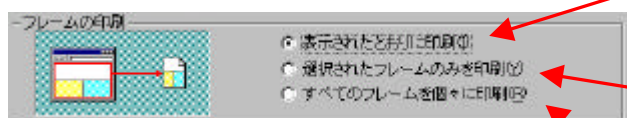
何ページ目から何ページ
目までを印刷するか決め
られます。



数字を変えると、同じ
ものが、その数だけ印
刷できます。

チェックしないと
ページごとに部数の数
を印刷します。
チェックするとどうな
るかは、やってみてく
ださい。

フレームとは、次の図のように、一つのホームページの中にいくつかの画面がある時、その一つ一つの画面のことです。



画面にあらわれたのと同じように印刷されます。

その時選ばれているフレームを印刷します。

それぞれのフレームごとに印刷をします。

印刷の仕方を選んだら

O Kを左クリックして印刷しましょう。