
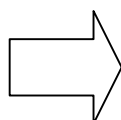
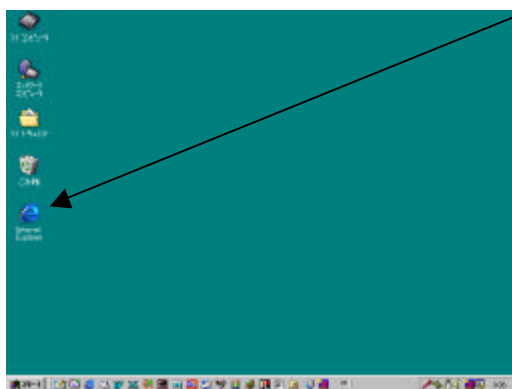


# 情報 1 1 インターネットのホームページを見よう

月	日	曜日	年	組	番	名前
---	---	----	---	---	---	----

## 1 インターネットエクスプローラを起動しよう

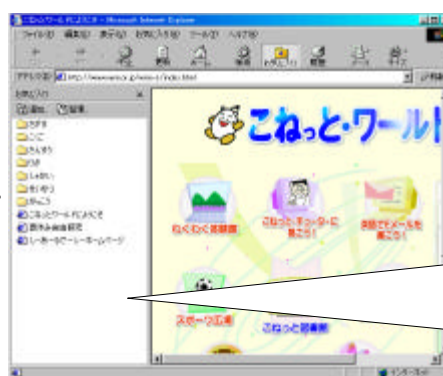
インターネットエクスプローラのアイコン  をダブルクリックします。



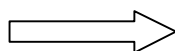
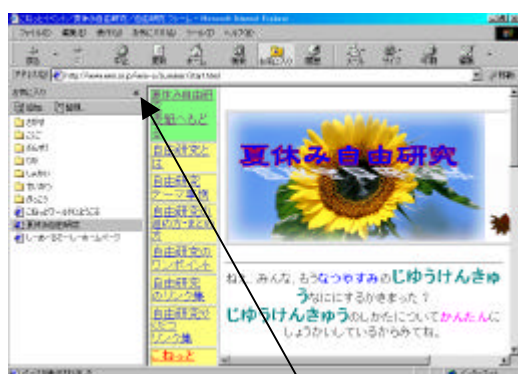
インターネットエクスプローラが起動したところ

## 2 「お気に入り」からページを選んで見てみよう

ツールバーの  を左クリックします。





この中から、見たいホームページの名前を選んで左クリックすると、そのページを見ることができます。

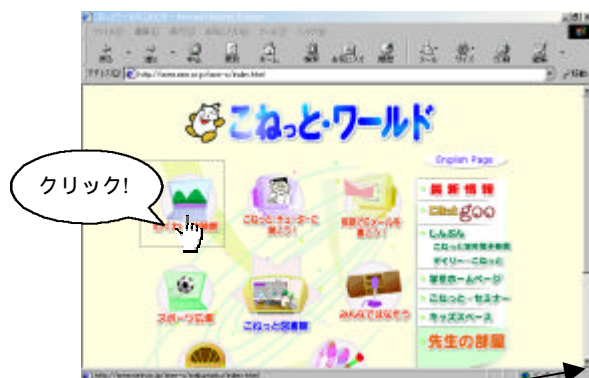
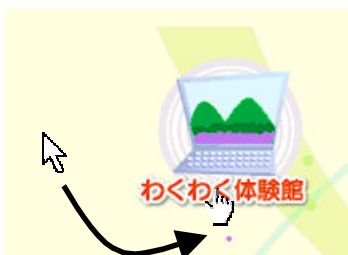



この「×」を左クリックすると、「お気に入り」を閉じて、広い画面でホームページを見ることができます。

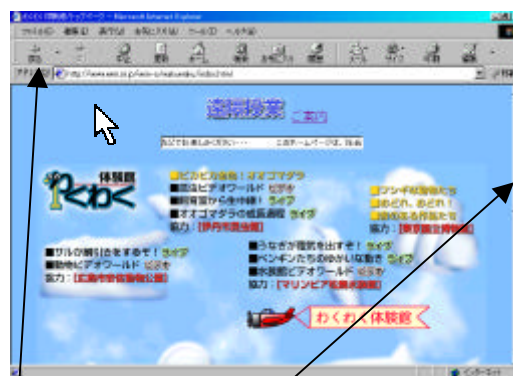
### 3 ホームページを見てみよう

ホームページの上でマウスを動かしてみると、ところどころにマウスの矢印  が手の形  になる場所があります。

ここで左クリックすると、そのことがらについてのページを見ることができます。




ここ  を左クリックすると、このページの下の方を見ることができます。



ここをドラッグすると、ページを上や下に動かして見ることができます。



 を左クリックすると、元のページに戻ることができます。

### 4 インターネットエクスプローラを終了しよう



この「x」を左クリックすると、インターネットエクスプローラを終了することができます。