



情報 3 パソコンの 電源を 切ろう

月	日	曜日	年	組	番	名前
---	---	----	---	---	---	----

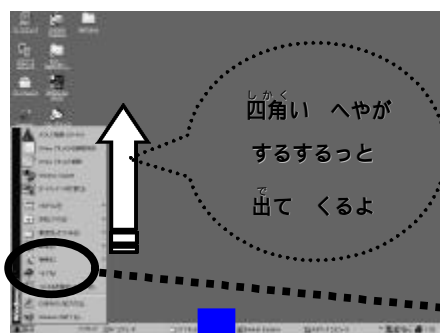
1 パソコンの 電源を 切るまでの 約束を 覚えよう



ワープロや 表計算などが 終わったら、
「デスクトップの 画面」が うつります。
画面の 左下に ある「スタートボタン」を 左クリック
しましょう。



カーソルを 合わせて

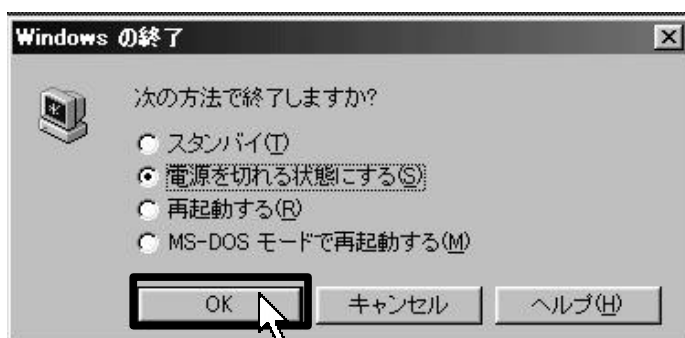


四角い へやが
するすると
出て くるよ

四角い へやの 一番下の
「Windows の 終了」を
左クリック します。

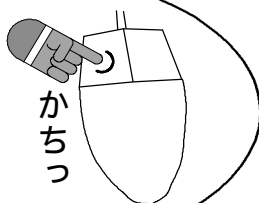


カーソルを 合わせて



OKの ボタンを 左クリック
しましょう。

カーソルを
合わせて



少し 待って いると「ブーン」と 音が して
パソコンの 電源が ひとりでに 切れます。