

## 中級 1 3 Web ページを印刷しよう

### 1 印刷したいページを表示しよう

分からない時は、「中級 10 Web ページを見よう」のプリントを見ましょう。

### 2 表示されたページを印刷しよう

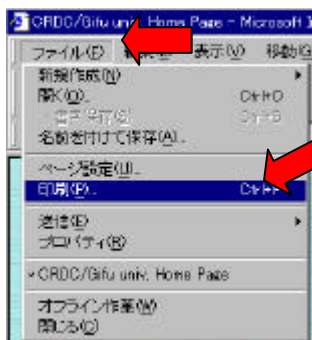
インターネットエクスプローラの画面を最大にします。



左の印刷アイコンを左クリックします。

印刷できましたか。

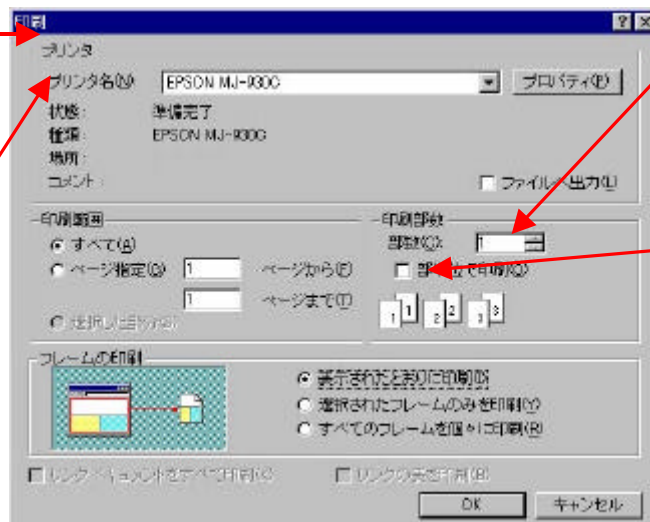
### 3 印刷の仕方を選ぼう



メニューのファイル(F)を左クリックし、印刷(P)を左クリックします。下のような画面があらわれます。

画面に見えていないところも全部印刷します。

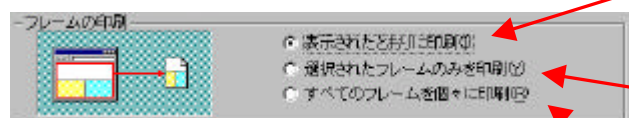
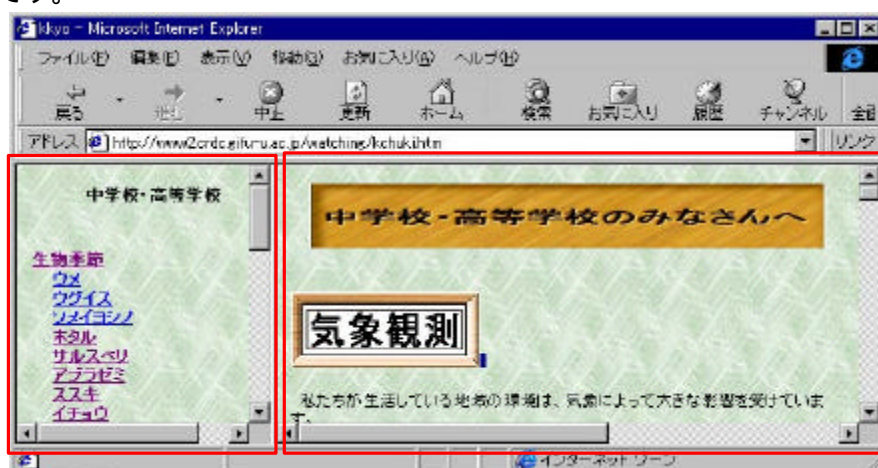
何ページ目から何ページ目までを印刷するか決められます。



数字を変えると、同じものが、その数だけ印刷できます。

チェックしないとページごとに部数の数を印刷します。チェックするとどうなるかは、やってみてください。

フレームとは、次の図のように、一つのホームページの中にいくつかの画面がある時、その一つ一つの画面のことです。



画面にあらわれたのと同じように印刷されます。


その時選ばれているフレームを印刷します。

それぞれのフレームごとに印刷をします。

印刷の仕方を選んだら

O Kを左クリックして印刷しましょう。

印刷したホームページをここに貼りましょう



印刷したホームページをここに貼りましょう

