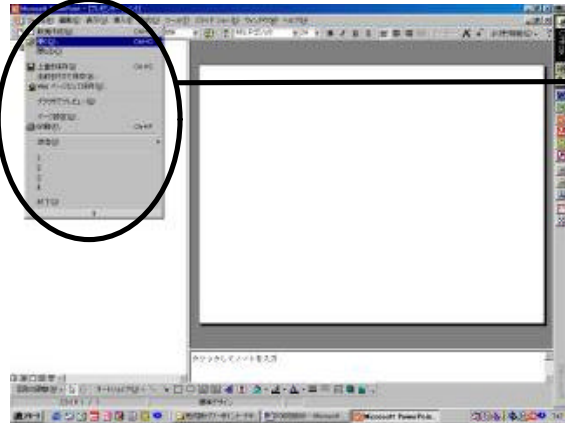



## 初級 9 保存したプレゼンテーションを開こう

### 1 プレゼンテーションを開こう

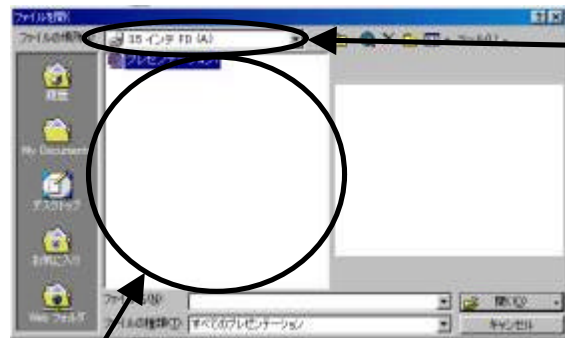
左上にある「ファイル」をクリックします。(方法1)




「開く」をクリックします。 次はに進みます。

左上にあるをクリックします。(方法2)

下のウィンドウが出てきます。



 をクリックしてプレゼンテーションの保存されている場所を選択します。

フロッピーディスクに保存されているファイルを開いてみましょう。

3.5 インチ F D を選んでみましょう。

ここには上の欄に表示されている場所に保存されているプレゼンテーションのファイル名が表示されています。

・開きたいファイルをダブルクリックする

・開きたいファイルをクリックし、「開く」をクリックする  
のどちらかを行うことで、ファイルを開くことができます。