

左クリックをしてみよう




左 クリック

左のボタンを 1回 押して 離す こと。

右クリックをしてみよう

右 クリック

右のボタンを 1回 押して 離す こと。



ダブルクリックをしてみよう

ダブルクリック

左のボタンを 2回 続けて 押す こと。

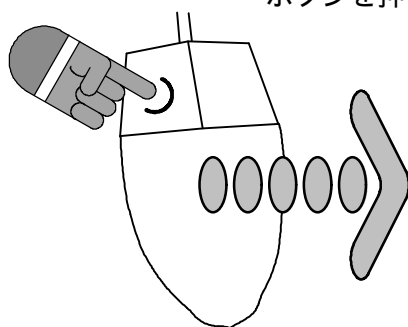
素早く押すことが大切です。



ドラッグを してみよう

ドラッグ

ボタンを押したままで、マウスを動かすこと。

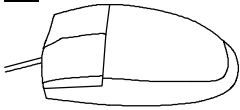


パソコンでは、マウスでの操作が基本になってきます。

これらを何度も使うので、よく覚えておきましょう。

初級 2 マウスを動かそう

1 マウスを持ってみよう




コンピュータにつながっている，左の図のようなものが，マウスです。



写真のように持ってみましょう。


平らな机で使いましょう。

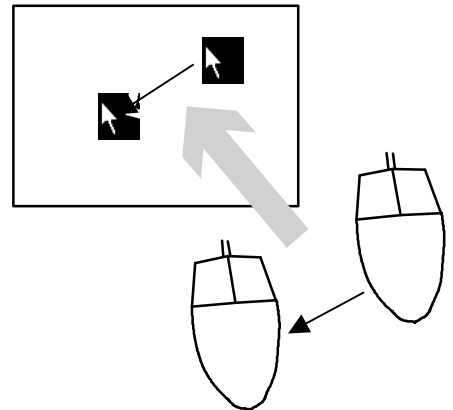
2 マウスを動かそう

マウスを動かすと，コンピュータの画面にある  矢印が動きます。

この矢印をマウスカーソルといいます。

自分の思うように動かせたかな？

矢印が手の形  に変わるところがあります。



3 クリックしよう

マウスには，2つスイッチがあります。

このスイッチを「かちっ」というまで 押して 離す ことを
クリックといいます。

